اللجنة الوطنية الأولمبية المغربية

ⵜⴰⵎⵓⵏⵜ ⵜⴰⵏⴰⵎⵓⵔⵜ ⵜⴰⵡⵍⴰⵎⵉⵜ ⵜⴰⵎⵖⵔⴰⴱⵉⵜ

COMITÉ NATIONAL OLYMPIQUE MAROCAIN

Rapport Financier

2019

ROYAUME DU MAROC

اللجنة الوطنية الأولمبية المغربية

COMITÉ NATIONAL OLYMPIQUE MAROCAIN

RAPPORT FINANCIER
2019

SOMMAIRE

FAITS MARQUANTS DE 2019 ---------- 5

PRODUITS 2019 ---------- 6

CHARGES 2019 ---------- 8

BILAN 2019 ---------- 9

COMPTE DE PRODUITS ET CHARGES 2019 ---------- 10

JEUX SPORTIFS 2019 ---------- 11

LETTRE D'OPINION DU COMMISSAIRE AUX COMPTES 2019 ---------- 15

FAITS MARQUANTS DE 2019

Les équipes du Comité National Olympique Marocain (CNOM) ont poursuivi la mise en œuvre des orientations stratégiques définies par le Comité Exécutif pour renforcer la gestion financière du CNOM en appliquant les principes de la bonne gouvernance :

- Restructuration du service financier avec le recrutement de nouveaux profils ;
- Assistance par un cabinet d'expertise comptable pour identifier les risques et apporter les mesures nécessaires ;
- Audit des états financiers du CNOM par un cabinet externe indépendant pour garantir le respect des règles et des normes comptables et financières ;
- Création de la Commission ad-hoc Audit et Finance présidée par un membre du Comité Exécutif pour un contrôle interne plus efficient ;
- L'adoption d'un manuel de procédures avec le renforcement de la gestion financière du CNOM grâce à l'utilisation d'une plateforme d'achat sécurisée ;
- Mise en place d'un système d'information pour la saisie et le suivi comptable et financier ;
- Mise en place d'un nouveau modèle de gestion des dépenses engagées lors des jeux sportifs internationaux pour optimiser les budgets.

Le CNOM a assuré le financement de la participation du Maroc aux Jeux Sportifs Internationaux programmés en 2019 relevant de ses prérogatives statutaires.

L'accent a bien évidemment été porté sur les Jeux Africains organisés à Rabat, puisque le CNOM a géré avec brio la plus grosse délégation sportive présente à ces Jeux.

Jeux Africains de Plage Sal 2019
Du 14 au 23 juin 2019
Île de Sal -Cap vert

Jeux Africains Rabat 2019
Du 19 au 31 août 2019
Rabat - Maroc

Jeux Méditerranéens de Plage Patras 2019
Du 25 Au 31 août 2019
Patras - Grèce

Jeux Mondiaux de Plage Doha 2019
Du 10 au 16 Octobre 2019
Doha - Qatar

Jeux Sportifs Internationaux programmés en 2019

Entre 2018 et 2019 les produits et charges ont évolué comme suit :

(En milliers de dirhams)	Au 31/12/2019	Au 31/12/2018	Variation %
Produits	17 153	23 282	-26%
Charges	15 540	17 124	-9%

Le détail de chaque rubrique est expliqué ci-dessous :

PRODUITS 2019

La répartition des produits 2018-2019 (En milliers de dirhams)

Produits (En milliers de dirhams)	**Au 31/12/2019**	**Au 31/12/2018**	**Variation %**
Subventions d'exploitation	16 032	23 016	-30%
Autres produits d'exploitation	423	0	
Produit d'exploitation	**16 455**	**23 016**	**-29%**
Produit financier	603	192	214%
Produit non courant	95	74	28%
Total des Produits	**17 153**	**23 282**	**-26%**

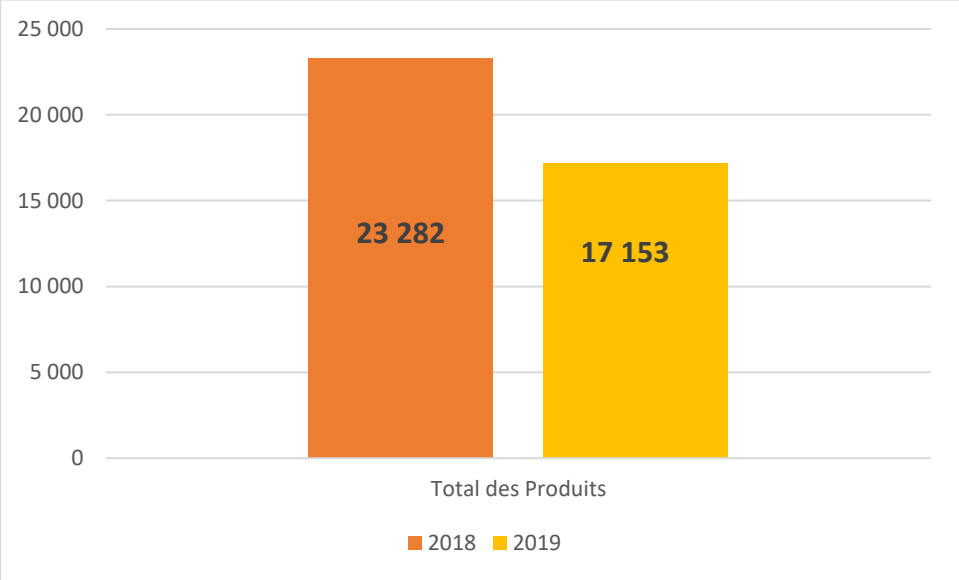

Total des produits des exercices 2018 et 2019 (en milliers de dirhams)

Les subventions du Comité National Olympique Marocain proviennent de deux sources différentes :

- L'une nationale, reçue du Ministère de la Jeunesse et des Sports ;
- L'autre internationale, en provenance du CIO et l'ACNOA.

Tableau de la répartition des subventions 2018-2019 (En milliers de dirhams)

Type de subventions (En milliers de dirhams)	**Au 31/12/2019**	**Au 31/12/2018**	**Variation %**
Subventions nationales	12 079	19 411	-38%
Subventions internationales	3 953	3 605	10%
Total	**16 032**	**23 016**	**-30%**

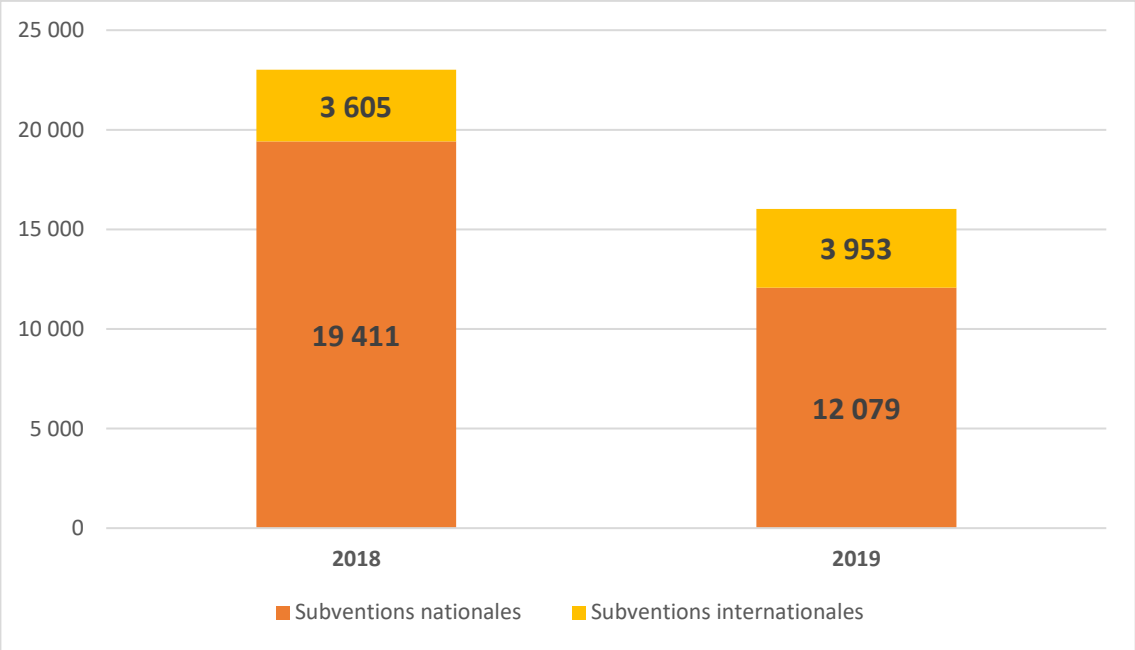

Représentation graphique de la provenance des subventions 2018 et 2019 (en milliers de dirhams)

CHARGES 2019

Les charges du Comité National Olympique Marocain au titre de l'exercice 2019 ont enregistré l'évolution suivante par rapport à l'exercice 2018 :

Charges (En milliers de dirhams)	Au 31/12/2019	Au 31/12/2018	Variation %
Matières & Fournitures	3 235	3 179	2%
Autres charges externes	3 083	8 222	-63%
Impôts et taxes	219	16	1269%
Charges de personnel	5 474	3 473	58%
Dotations aux Amortissements	2 002	1 993	0%
Charges d'exploitation	**14 013**	**16 883**	**-17%**
Charges financières	**25**	**2**	**1150%**
Subventions accordées	1 500	-	
Autres charges N.C.	2	239	-99%
Charges non courantes	**1 502**	**239**	**528%**
Total des Charges	**15 540**	**17 124**	**-9%**

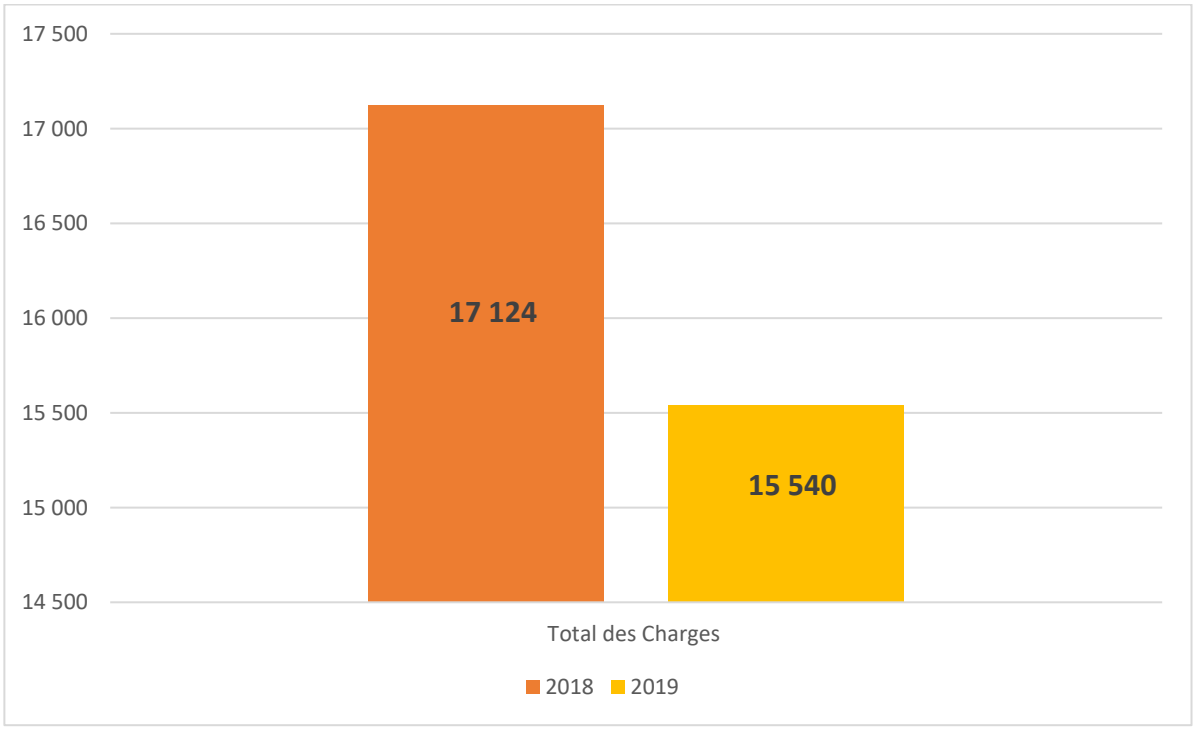

Total des charges des exercices 2018 et 2019 (en milliers de dirhams)

BILAN 2019

Bilan Actif Net (en KMAD)	**2019**	**2018**
Brevets, marques, droits et valeurs similaires	80	104
Construction	29 859	31 604
Installations techniques, matériel et outillage	228	159
Matériel de transport		-
Mobilier, matériel de bureau & aménagement divers	375	403
Autres immobilisations corporelles	17	21
Immobilisations incorporelles & corporelles nettes (a)	**30 559**	**32 291**
Prêts immobilisés	181	181
Autres créances financières	2	2
Immobilisations financières (b)	**183**	**183**
Fournisseurs débiteurs, avances et acomptes	75	75
Personnel	0	7
Etat	0	-
Autres débiteurs	3 703	611
Créances de l'actif circulant (c)	**3 778**	**693**
Compte de régularisation Actif (d)	**965**	**77**
Dépôt à terme B.M.C.E (e)	**35 000**	**-**
Banques	73 988	47 262
Caisses & régies	5	69
Trésorerie Actif (f)	**73 993**	**47 331**
Total Actif	**144 478**	**80 575**

Bilan Passif Net (en KMAD)	**2019**	**2018**
Fonds de dotation	65 020	65 020
Report à nouveau (SC)	4 426	
Résultats en instance d'affectation	0	-1 732
Résultat de l'année	1 612	6 158
Subventions d'investissement	109	180
Fonds propres (a)	**71 167**	**69 626**
Fournisseurs	1 140	717
Personnel	721	99
Organismes sociaux	151	367
Etat	1 495	738
Autres créances	67 504	9 028
Comptes de régularisation	2 300	-
Dettes du passif (b)	**73 311**	**10 949**
Total Passif	**144 478**	**80 575**

COMPTES DE PRODUITS ET CHARGES 2019

Libelle	2019			2018
	Exercice 2019	Exercices antérieurs	Total	Total
PRODUITS D'EXPLOITATION				
- SUBVENTION D'EXPLOITATION	16 000 955,61	31 669,34	16 032 624,95	23 015 606,56
- AUTRES PRODUITS D'EXPLOITATION	422 723,55		422 723,55	0
TOTAL I	16 423 679,16	31 669,34	16 455 348,50	23 015 606,56
CHARGES D'EXPLOITATION				
- ACHATS CONSOMMES DE M & F	2 196 642,20	1 038 361,52	3 235 003,72	3 179 328,47
- AUTRES CHARGES EXTERNES	3 007 713,06	75 109,00	3 082 822,06	8 221 774,53
- IMPOTS ET TAXES	212 467,90	7 103,56	219 571,46	15 388,17
- CHARGES DE PERSONNEL	4 888 958,66	584 641,44	5 473 600,10	3 473 440,44
- DOTATION D'EXPLOITATION	2 001 645,94		2 001 645,94	1 993 045,60
TOTAL II	12 307 427,76	1 705 215,52	14 012 643,28	16 882 977,21
RESULTATS D'EXPLOITATION III (I-II)	**4 116 251,40**	**-1 673 546,18**	**2 442 705,22**	**6 132 629,35**
PRODUITS FINANCIERS				
- GAINS DE CHANGE	4 006,64	4 581,23	8 587,87	2 770,61
- INTERETS ET AUTRES PRODUITS FINANCIERS	593 333,33		593 333,33	189 000,00
TOTAL IV	597 339,97	4 581,23	601 921,20	191 770,61
CHARGES FINANCIERES				
- CHARGES D'INTERETS	-85,84	85,84		
- PERTES DE CHANGE	25 558,47		25 558,47	1 789,18
TOTAL V	25 472,63	85,84	25 558,47	1 789,18
RESULTAT FINANCIER VI (IV - V)	**571 867,34**	**4 495,39**	**576 362,73**	**189 981,43**
RESULTAT COURANT (III+VI)	**4 688 118,74**	**-1 669 050,79**	**3 019 067,95**	**6 322 610,78**
PRODUITS NON COURANTS				
- REPRISES SUR SUBVENTION D'INVESTISSEMENT	70 958,09		70 958,09	17 739,53
- AUTRES PRODUITS NON COURANTS	18 323,54	40	18 363,54	56 758,07
- REPRISES NON COURANTES		6 034,00	6 034,00	
TOTAL VIII	89 281,63	6 074,00	95 355,63	74 497,60
CHARGES NON COURANTES				
- SUBVENTIONS ACCORDEES	1 500 000,00		1 500 000,00	
- AUTRES CHARGES	2 234,04		2 234,04	239 030,09
TOTAL IX	1 502 234,04		1 502 234,04	239 030,09
RESULTAT NON COURANT (VIII - IX)	**-1 412 952,41**	**6 074,00**	**-1 406 878,41**	**-164 532,49**
RESULTAT AVANT IMPOT (VII+X)			1 612 189,54	6 158 078,29
RESULTAT NET (XI - XII)			**1 612 189,54**	**6 158 078,29**
TOTAL DES PRODUITS (I+IV+VIII)	**17 110 300,76**	**42 324,57**	**17 152 625,33**	**23 281 874,77**
TOTAL DES CHARGES (II+V+IX+XIII)	**13 835 134,43**	**1 705 301,36**	**15 540 435,79**	**17 123 796,48**
RESULTAT NET (TOT. PROD. - TOT. CHARGES)	**3 275 166,33**	**-1 662 976,79**	**1 612 189,54**	**6 158 078,29**

JEUX SPORTIFS 2019

Les dépenses relatives aux Jeux Sportifs programmés en 2019 :

Jeux Sportifs 2019	Montant (KMAD)
Jeux Africains de Plage Cap Vert - Sal 2019	1 899
Jeux Africains de RABAT - JAR 2019	15 726
Jeux méditerranéens de Plage - Patras 2019	856
Jeux de Plage Doha 2019	407
Total	**18 888**

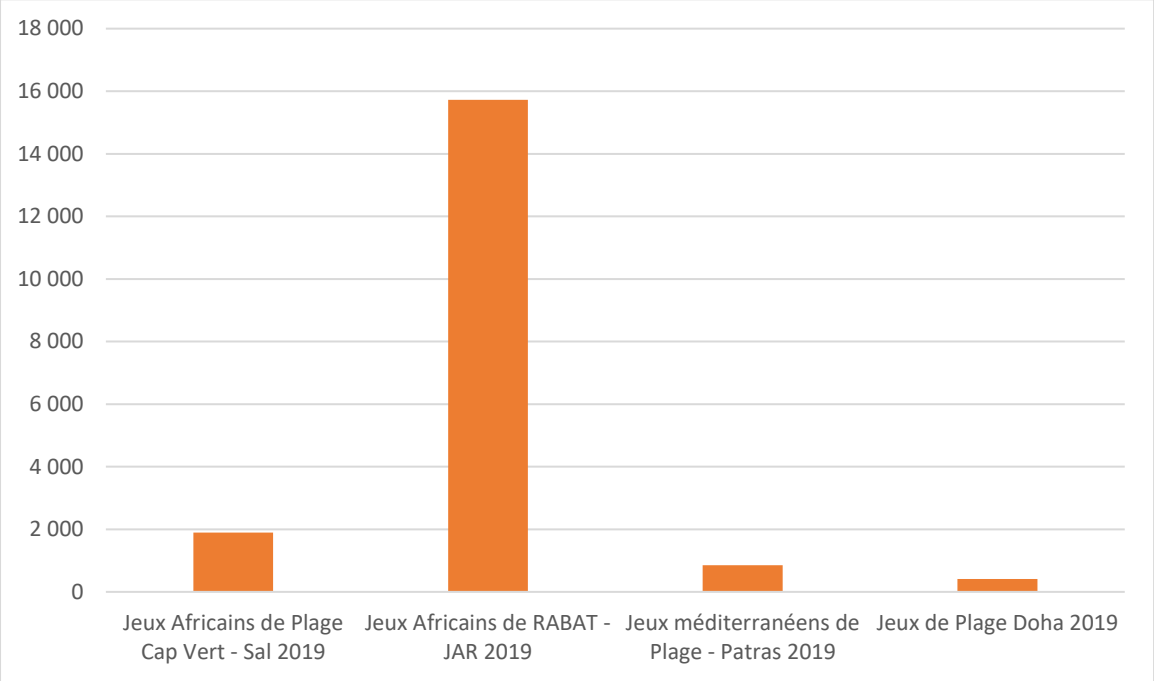

Représentation graphique des dépenses relatives aux jeux sportifs 2019

JEUX SPORTIFS 2019

Les dépenses relatives aux Jeux Sportifs programmés en 2019 réparties par rubrique budgétaire en **KMAD** :

Rubrique dépenses	SAL 2019	RABAT 2019	PATRAS 2019	DOHA 2019	TOTAL	%
Préparation	139	5 163	-	1	5 303	28%
Transport	634	177	346	14	1 171	6%
Indemnité de déplacement	499	2 926	352	272	4 049	21%
Hébergement et restauration	79	1 000	16	24	1 119	6%
Équipement	140	2 085	97	72	2 394	13%
Assurances	21	-	3	-	24	0%
Médical	63	-	-	-	63	0%
Primes	297	4 276	0	0	4 573	24%
Communication	23	99	24	24	170	1%
Divers	4	-	-	-	4	0%
Visas	-	-	18	-	18	0%
Total par jeux	**1 899**	**15 726**	**856**	**407**	**18 888**	

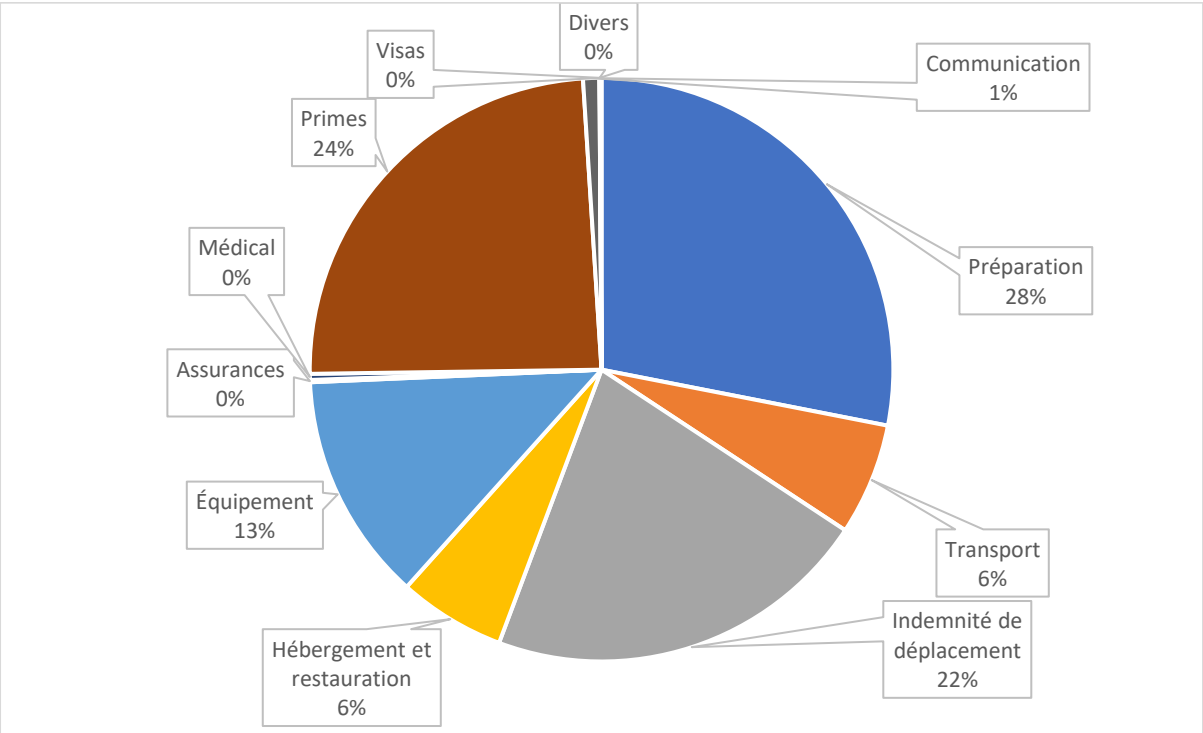

Représentation graphique des dépenses par rubrique budgétaire des Jeux Sportifs 2019

JEUX SPORTIFS 2019

Rubriques	Montant (KMAD)	%
Préparation	139	7%
Transport	634	33%
Indemnité de déplacement	499	26%
Hébergement et restauration	79	4%
Équipement	140	7%
Assurances	21	1%
Médical	63	3%
Primes	297	16%
Communication	23	1%
Divers	4	0%
Total	**1 899**	

Jeux Africains de Plage Sal 2019
du 14 au 23 Juin 2019

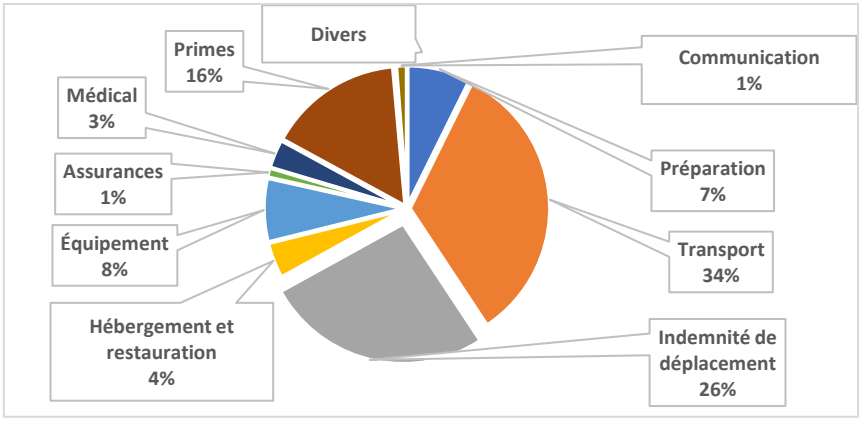

Répartition des dépenses jeux africains de plage SAL 2019

Rubriques	Montant (KMAD)	%
Préparation	5 163	33%
Transport & Hébergement	1 177	7%
Indemnité de déplacement	2 926	19%
Équipement	2 085	13%
Primes	4 276	27%
Communication	99	1%
Total	**15 726**	

Jeux Africains de Rabat 2019
du 19 au 31 Août 2019

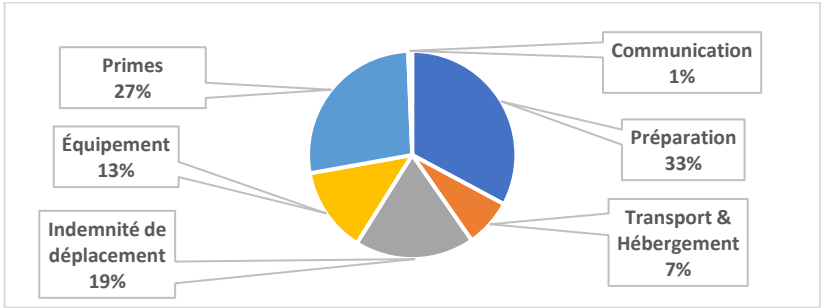

Répartition des dépenses des jeux africains de Rabat 2019

Rubriques	Montant (KMAD)	%
Indemnité de déplacement	352	41%
Transport	346	40%
Hébergement et restauration	16	2%
Équipement	97	11%
Visas	18	2%
Primes	0	0%
Assurance	3	0%
Communication	24	3%
Total	**856**	

Jeux Méditerranéens de Plage Patras 2019

du 25 au 31 Août 2019

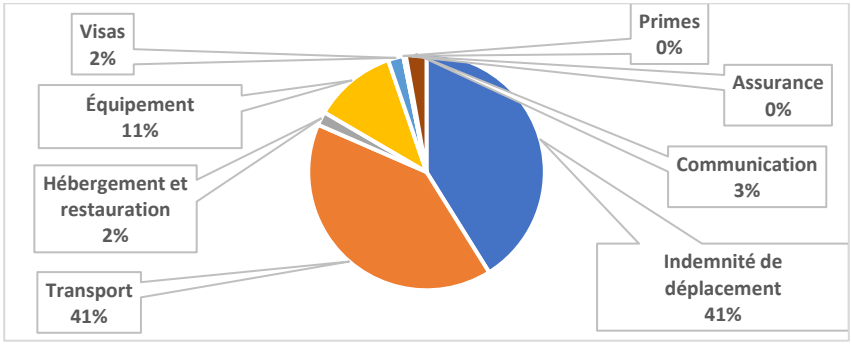

Répartition des dépenses des jeux méditerranéens de plage – Patras 2019

Rubriques	Montant (KMAD)	%
Préparation	1	0%
Indemnité de déplacement	272	67%
Transport	14	3%
Hébergement et restauration	24	6%
Équipement	72	18%
Primes	0	0%
Communication	24	6%
Total	**407**	

Jeux Mondiaux de Plage Doha 2019

du 10 au 16 Octobre 2019

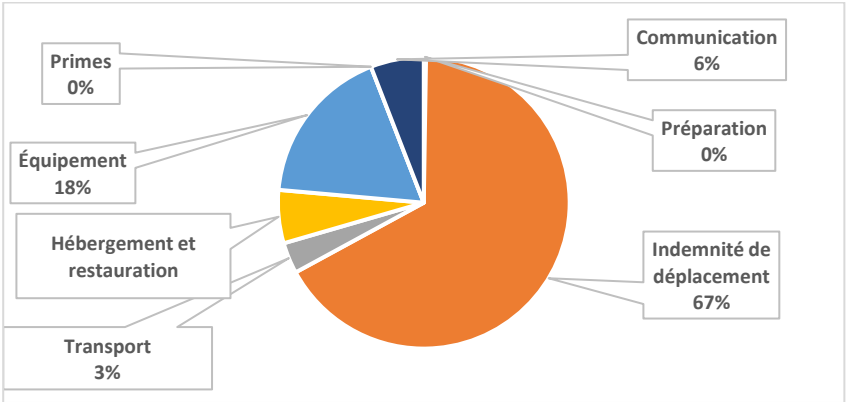

Répartition des dépenses des jeux mondiaux de plage – Doha 2019

LETTRE D'OPINION DU COMMISSAIRE AUX COMPTES 2019

Financial Auditing Consulting Services

S.A.R.L au capital de 600.000 DH – 250, Bd Bordeaux et Bd Mly Youssef, résidence Kadmy 7ème étage N° 20 Casablanca

R.C : Casa 152291
C.N.S.S : 7288526
T.P: 35422269
IF : 1104031
ICE : 001524147000087

Téléphone : +212 (0) 5 22 49 01 59
+212 (0) 5 22 47 41 11
Fax : +212 (0) 5 22 47 59 77

Aux membres du

Comité National Olympique Marocain
P.A. Comité National Olympique Marocain complexe
Sportif Moulay Abdellah Rabat MAROC

RAPPORT DE L'AUDITEUR INDEPENDANT
Exercice du 1er JANVIER 2019 au 31 DECEMBRE 2019

Conformément à la mission qui nous a été confiée, nous avons procédé à l'audit des états de synthèse, ci-joints, du Comité National Olympique Marocain au 31 décembre 2019, lesquels comprennent le bilan et le compte de produits et charges relatifs à l'exercice clos à cette date. Ces états de synthèse font ressortir un montant de capitaux propres et assimilés de MAD 71 166 913,62 dont un bénéfice net de MAD 1 612 189,54. Ces états ont été arrêtés par le comité exécutif, le 17 décembre 2020, dans un contexte évolutif de la crise sanitaire de l'épidémie de Covid-19, sur la base des éléments disponibles à cette date.

Responsabilité de la Direction

La Direction est responsable de l'établissement et de la présentation sincère de ces états de synthèse, conformément au référentiel comptable admis au Maroc. Cette responsabilité comprend la conception, la mise en place et le suivi d'un contrôle interne relatif à l'établissement et la présentation des états de synthèse ne comportant pas d'anomalie significative, ainsi que la détermination d'estimations comptables raisonnables au regard des circonstances.

Responsabilité de l'Auditeur

Notre responsabilité est d'exprimer une opinion sur ces états de synthèse sur la base de notre audit. Nous avons effectué notre audit selon les normes de la profession au Maroc. Ces normes requièrent de notre part de nous conformer aux règles d'éthique, de planifier et de réaliser l'audit pour obtenir une assurance raisonnable que les états de synthèse ne comportent pas d'anomalie significative.

Un audit implique la mise en œuvre de procédures en vue de recueillir des éléments probants concernant les montants et les informations fournis dans les états de synthèse. Le choix des procédures relève du jugement de l'auditeur, de même que l'évaluation du risque que les états de synthèse contiennent des anomalies significatives.

Financial Auditing Consulting Services

S.A.R.L au capital de 600.000 DH – 250, Bd Bordeaux et Bd Mly Youssef, résidence Kadmy 7ème étage N° 20 Casablanca

R.C : Casa 152291
C.N.S.S : 7288526
T.P: 35422269
IF : 1104031
ICE : 001524147000087

Téléphone : +212 (0) 5 22 49 01 59
+212 (0) 5 22 47 41 11
Fax : +212 (0) 5 22 47 59 77

En procédant à ces évaluations du risque, l'auditeur prend en compte le contrôle interne en vigueur dans l'entité relatif à l'établissement et la présentation des états de synthèse afin de définir les procédures d'audit appropriées en la circonstance, et non dans le but d'exprimer une opinion sur l'efficacité de celui-ci. Un audit comporte également l'appréciation du caractère approprié des méthodes comptables retenues et le caractère raisonnable des estimations comptables faites par la Direction, de même que l'appréciation de la présentation d'ensemble des états de synthèse.

Nous estimons que les éléments probants recueillis sont suffisants et appropriés pour fonder notre opinion.

Opinion sur les états de synthèse

A notre avis, les états de synthèse cités au premier paragraphe, ci-dessus, sont réguliers et sincères et donnent, dans tous leurs aspects significatifs, une image fidèle du résultat des opérations de l'exercice écoulé ainsi que la situation financière et du patrimoine du Comité National Olympique Marocain au 31 décembre 2019 conformément au référentiel comptable admis au Maroc.

Sans remettre en cause l'opinion exprimée ci-dessus, nous signalons d'une part que le siège du CNOM, dont la valeur brute portée au bilan s'élève à KMAD 40 671, est construit sur un terrain mis à disposition par le Ministère de la Jeunesse et des Sports et d'autre part que les procédures de transfert du siège et son inscription au niveau de la conservation foncière sont toujours en cours.

S'agissant des événements survenus et des éléments connus postérieurement à la date d'arrêté des comptes relatifs aux effets de la crise liée au Covid-19, la direction nous a indiqué qu'ils feront l'objet d'une communication à l'assemblée générale ordinaire appelée à statuer sur les comptes.

Casablanca, le 20 Décembre 2020

FINACS

Anas ABOU EL MIKIAS
Associé-Gérant

اللجنة الوطنية الأولمبية المغربية

ⵜⴰⵢⵎⵓⵏⵜ ⵜⴰⵏⴰⵎⵓⵔⵜ ⵜⴰⵡⵍⴰⵎⵉⵜ ⵜⴰⵎⵖⵔⴰⴱⵉⵜ

COMITÉ NATIONAL OLYMPIQUE MAROCAIN